Bevölkerungsbefragung zum Thema

Image der deutschen Landwirtschaft

Grafikreport
März 2017

KANTAR EMNID

© Kantar EMNID 2017

information. medien.agrar e.V. i.m.a

Studiensteckbrief

Image der deutschen Landwirtschaft

Befragungsgebiet
Bundesrepublik Deutschland

Grundgesamtheit
Deutschsprachige Bevölkerung in Privathaushalten ab 14 Jahren

Stichprobengröße
1.000 Interviews

Methode
Telefonische Interviews (CATI ad hoc, Dual Frame)

Erhebungszeitraum
13. bis 24. Februar 2017

Vergleichsstudien
1997, 2002, 2007, 2012

Methodischer Hinweis: Da die dargestellten Anteilswerte auf ganze Zahlen gerundet sind, kann es vorkommen, dass sie sich nicht zu 100 Prozent aufsummieren. Aus demselben Grund können durch Addition zusammengefasste Kategorien (z.B. „Top-Two-Werte" wie: „sehr zufrieden" + „eher zufrieden") von der Summe der dargestellten Einzelkategorien abweichen. Bei Fragen mit mehreren möglichen Antwortoptionen können die aufaddierten Nennungen 100 Prozent überschreiten.

Image der Landwirtschaft und der Bauern

Das Bild der Bäuerinnen und Bauern in der Bevölkerung ist positiver als das der Landwirtschaft im Allgemeinen

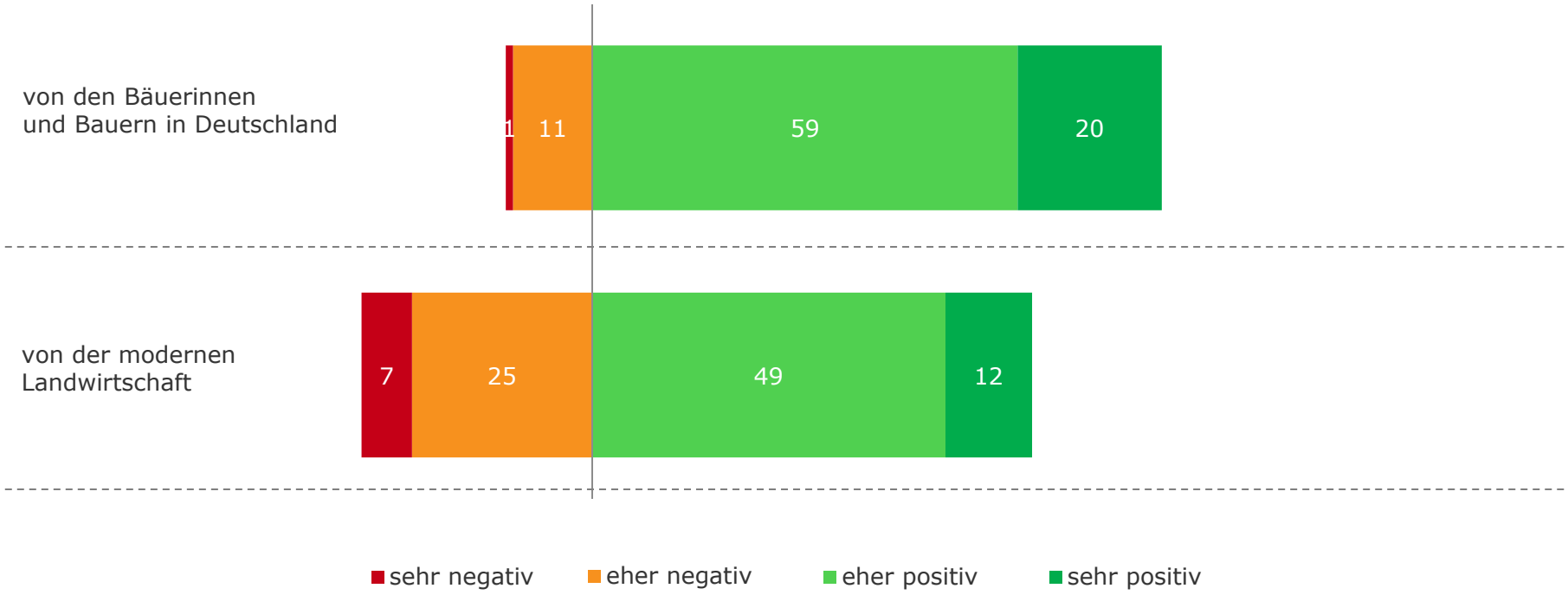

Angaben in Prozent

Frage: Einmal ganz allgemein gefragt, haben Sie ... ein sehr positives, eher positives, eher negatives oder sehr negatives Bild?

Basis: 1.000 Befragte

Zukünftige gesellschaftliche Bedeutung von Berufen

Der Beruf des Landwirts ist auf Rang 2 vorgerückt

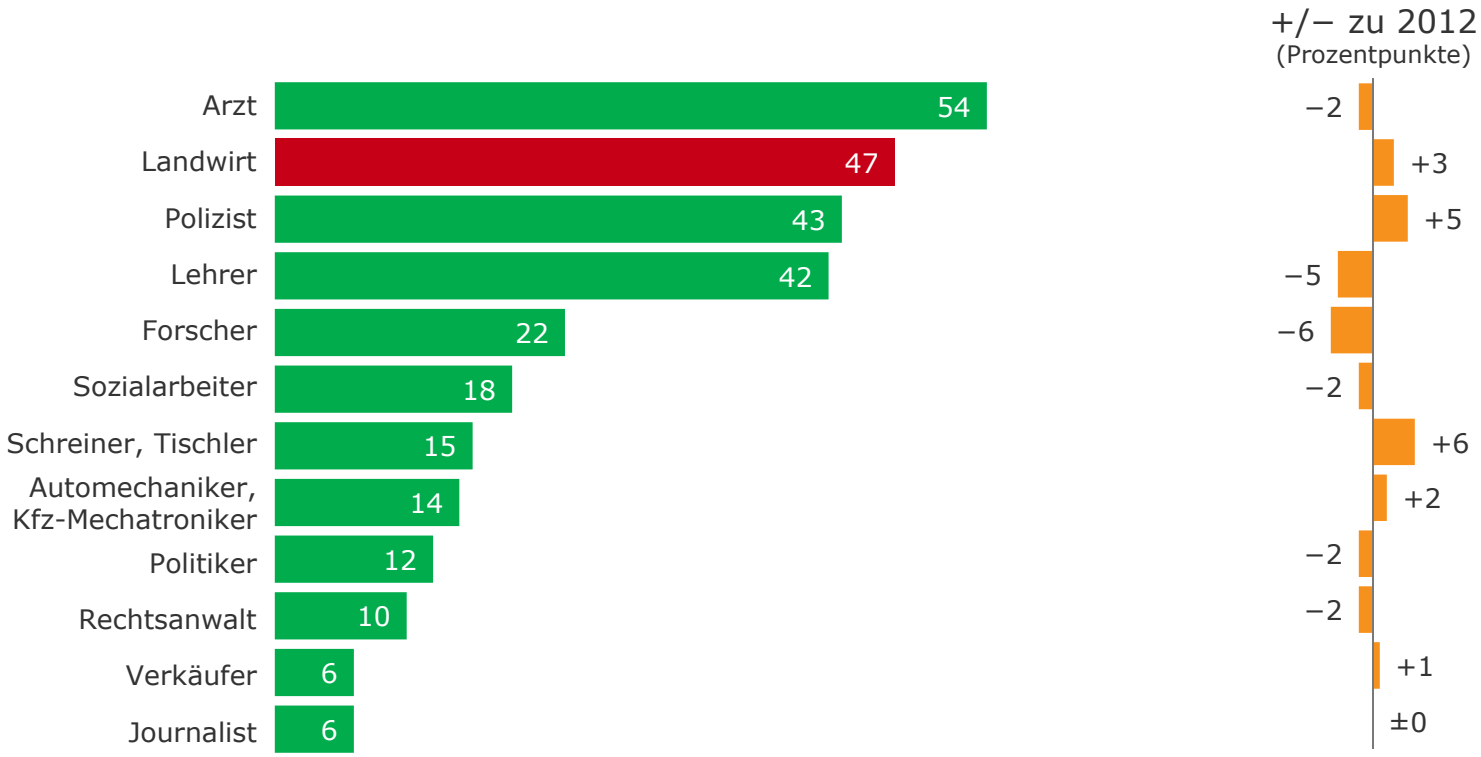

Angaben in Prozent; Mehrfachnennungen möglich

Frage: Ich lese Ihnen jetzt einige Berufe vor und Sie sagen mir bitte, welche davon Ihrer Ansicht nach auch in der Zukunft für die Gesellschaft besonders wichtig sein werden.

Basis: 1.000 Befragte

Assoziationsquellen

Vor allem Quellen abseits der klassischen Medien mit Zugewinnen – Schule verliert an Bedeutung

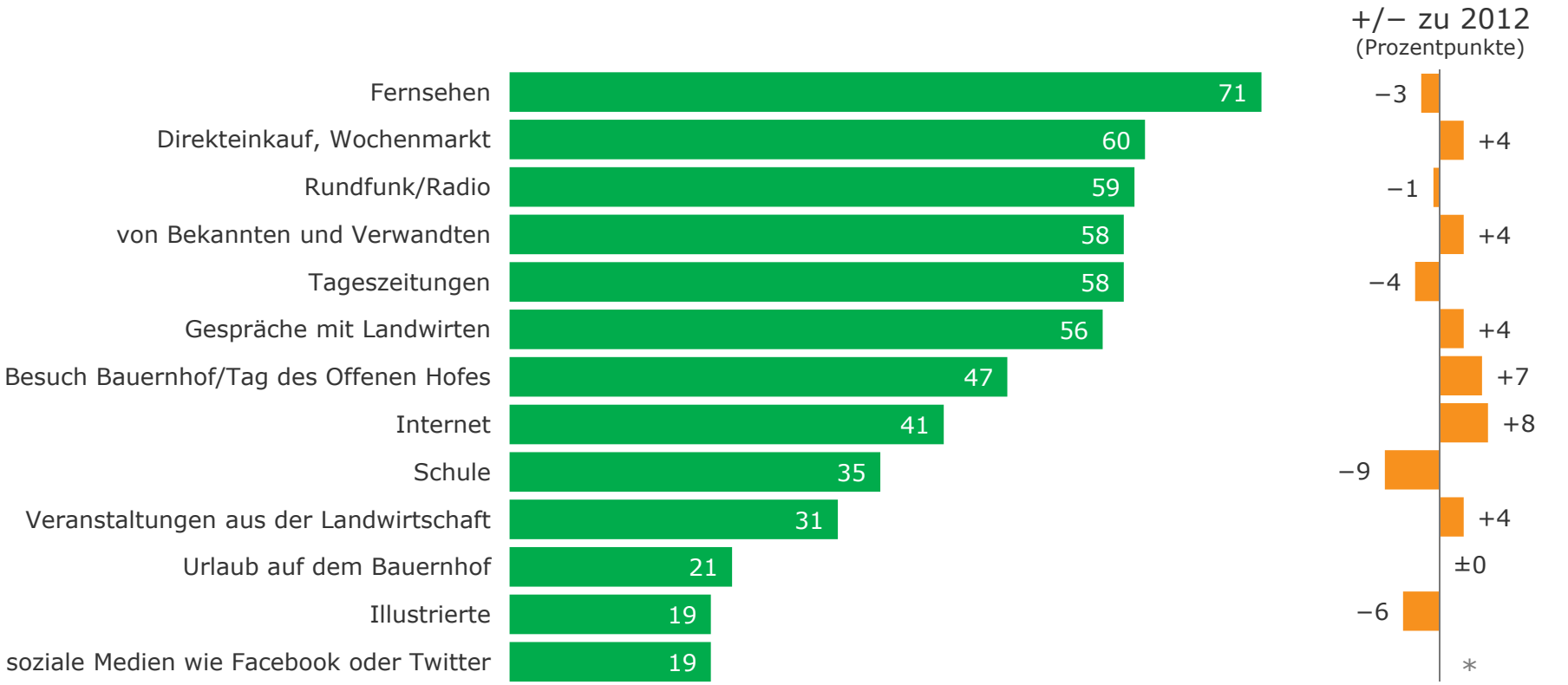

* kein Trendvergleich möglich

Angaben in Prozent; Mehrfachnennungen möglich
Frage: Woher stammen Ihre Vorstellungen und Informationen über die deutsche Landwirtschaft?
Basis: 1.000 Befragte

Assoziationsquellen – Jüngere versus Ältere

Größte Differenzen für Internet, Schule und soziale Medien

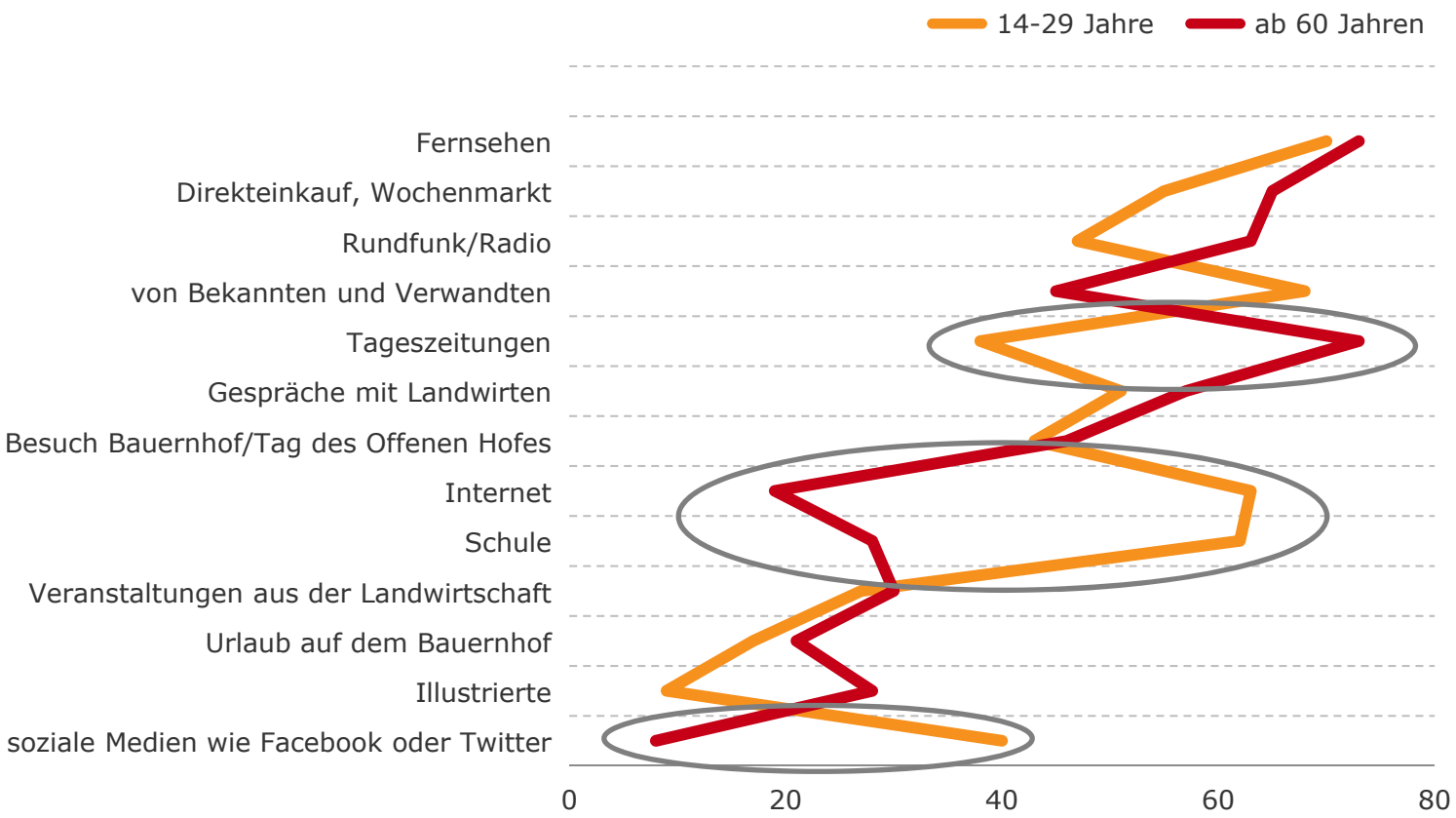

Angaben in Prozent; Mehrfachnennungen möglich

Frage: Woher stammen Ihre Vorstellungen und Informationen über die deutsche Landwirtschaft?

Basis: 1.000 Befragte, davon 206 zwischen 14 und 29 Jahren und 308 ab 60 Jahren.

Assoziationsquellen - Langzeittrend

Das Internet gewinnt kontinuierlich an Bedeutung – Fernsehen, Tageszeitungen, Illustrierte und Schule verzeichnen in den letzten 10 Jahren eine Abnahme

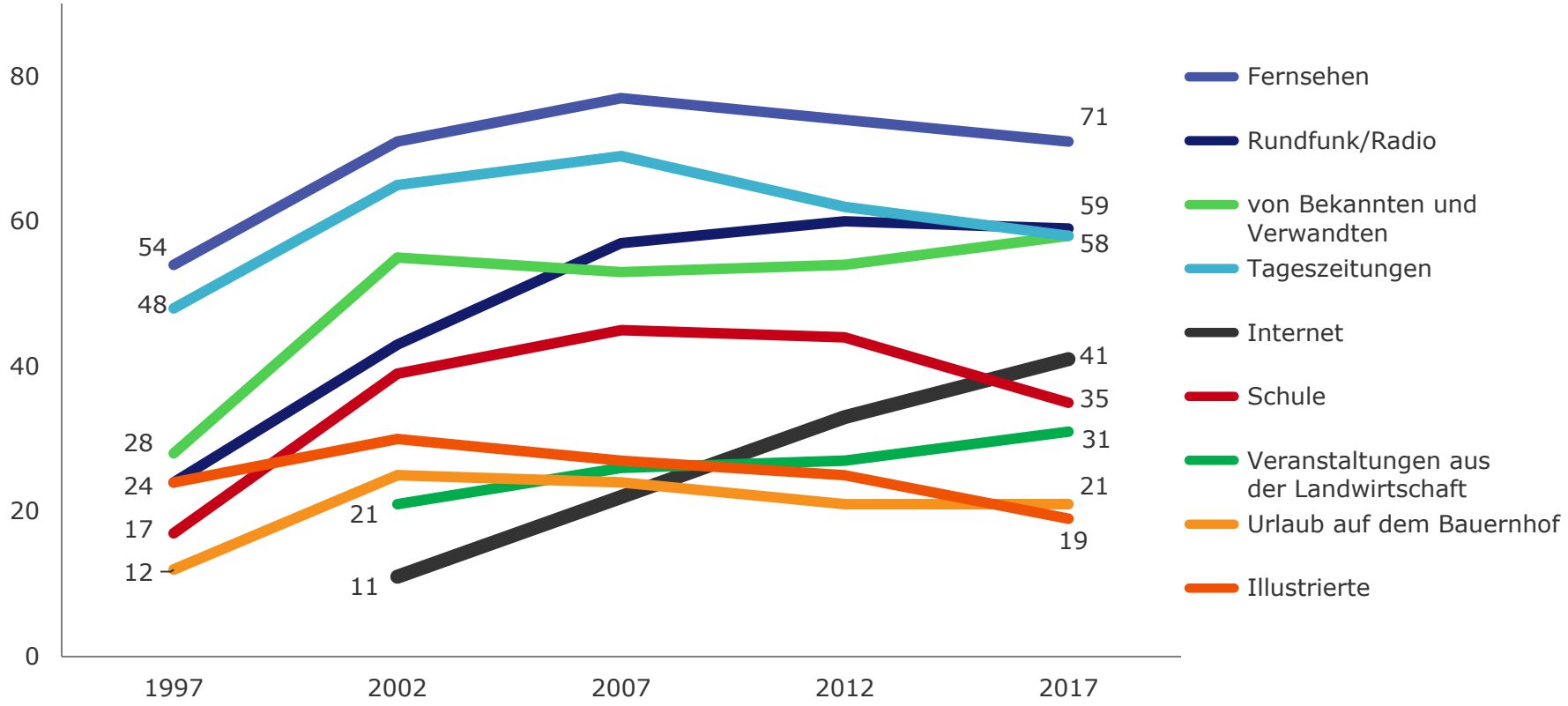

Angaben in Prozent; Mehrfachnennungen möglich; dargestellt: seit 1997 bzw. 2002 erfragte Quellen

Frage: Woher stammen Ihre Vorstellungen und Informationen über die deutsche Landwirtschaft?

Ernährungsverhalten und Berichterstattung über die Arbeit der Landwirte

Ein Drittel lässt sich beeinflussen – Frauen häufiger als Männer

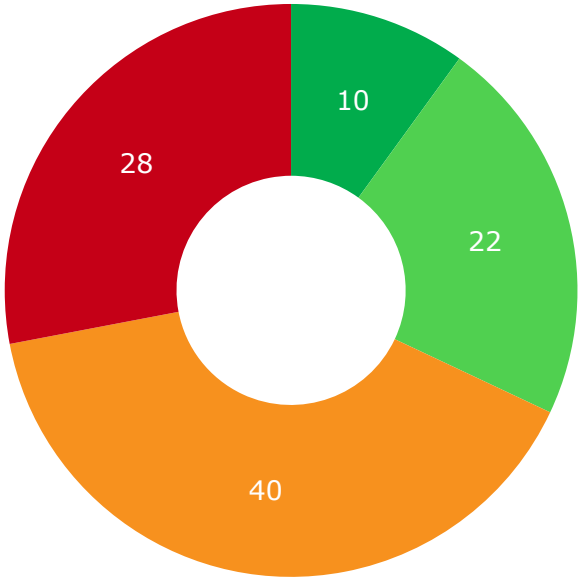

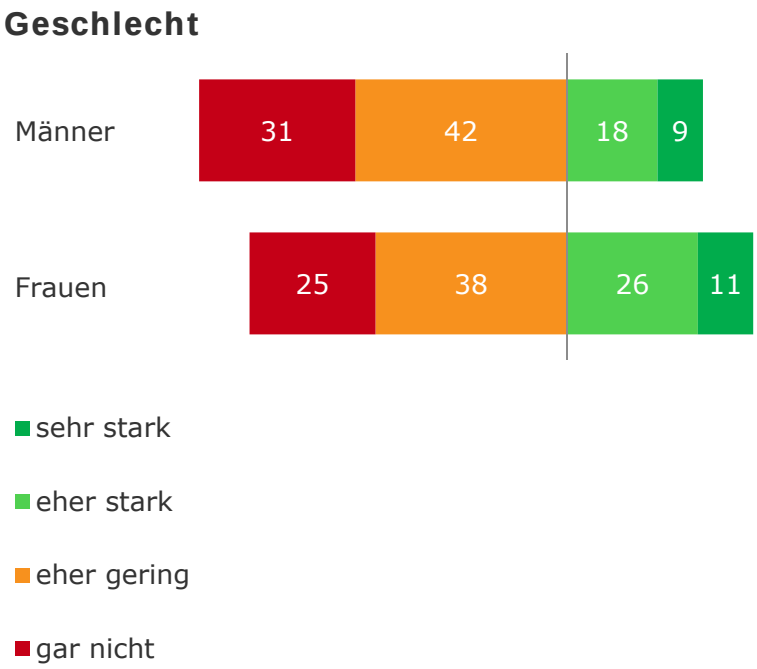

Angaben in Prozent

Frage: In den Medien wird auch über die Arbeit der Landwirte in Deutschland berichtet. Wie stark wird Ihr Ernährungsverhalten durch diese Berichterstattung beeinflusst?

Basis: 1.000 Befragte

Größter Einfluss auf das eigene Ernährungsverhalten

Reportagen und Gespräche im persönlichen Umfeld haben den meisten Einfluss

32% der Gesamtstichprobe beantworten diese Filterfrage

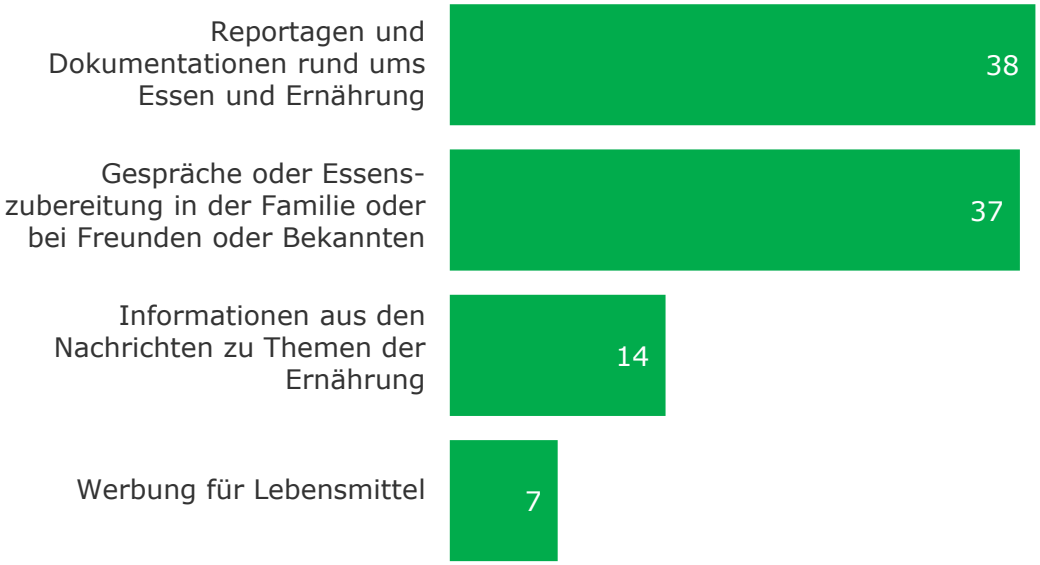

Angaben in Prozent

Frage: Und was von dem Folgenden hat den größten Einfluss auf Ihr Ernährungsverhalten?

Basis: 319 Befragte, deren Ernährungsverhalten durch die Berichterstattung stark beeinflusst wird

Beurteilung der Berichterstattung über Landwirtschaft

Nach wie vor hält eine Mehrheit die Berichterstattung für ausgewogen

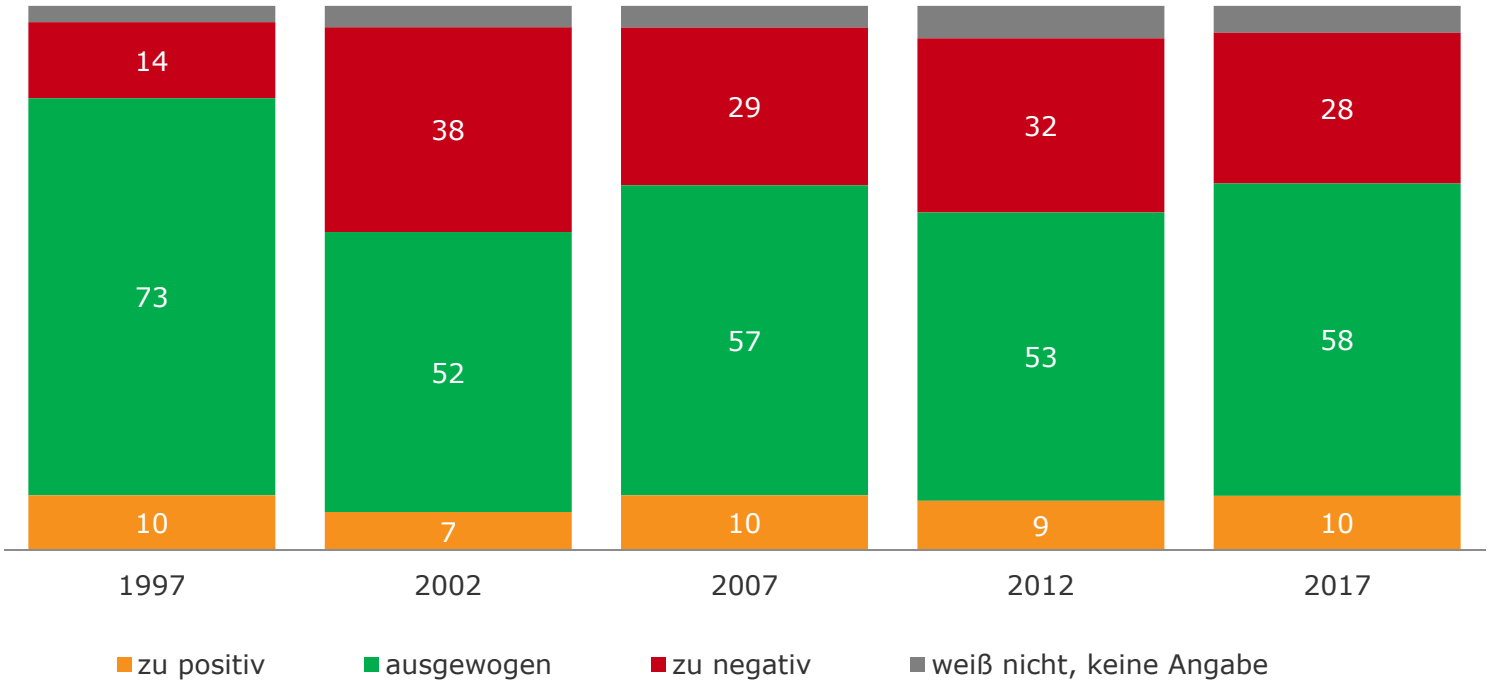

Angaben in Prozent

Frage: Wie beurteilen Sie die Berichterstattung der Medien über die heimische Landwirtschaft?

Basis: 1.000 Befragte

Interesse an landwirtschaftlichen Themen

Großes und mittleres Interesse halten sich die Waage – nur etwa jeder Zehnte hat geringes oder kein Interesse

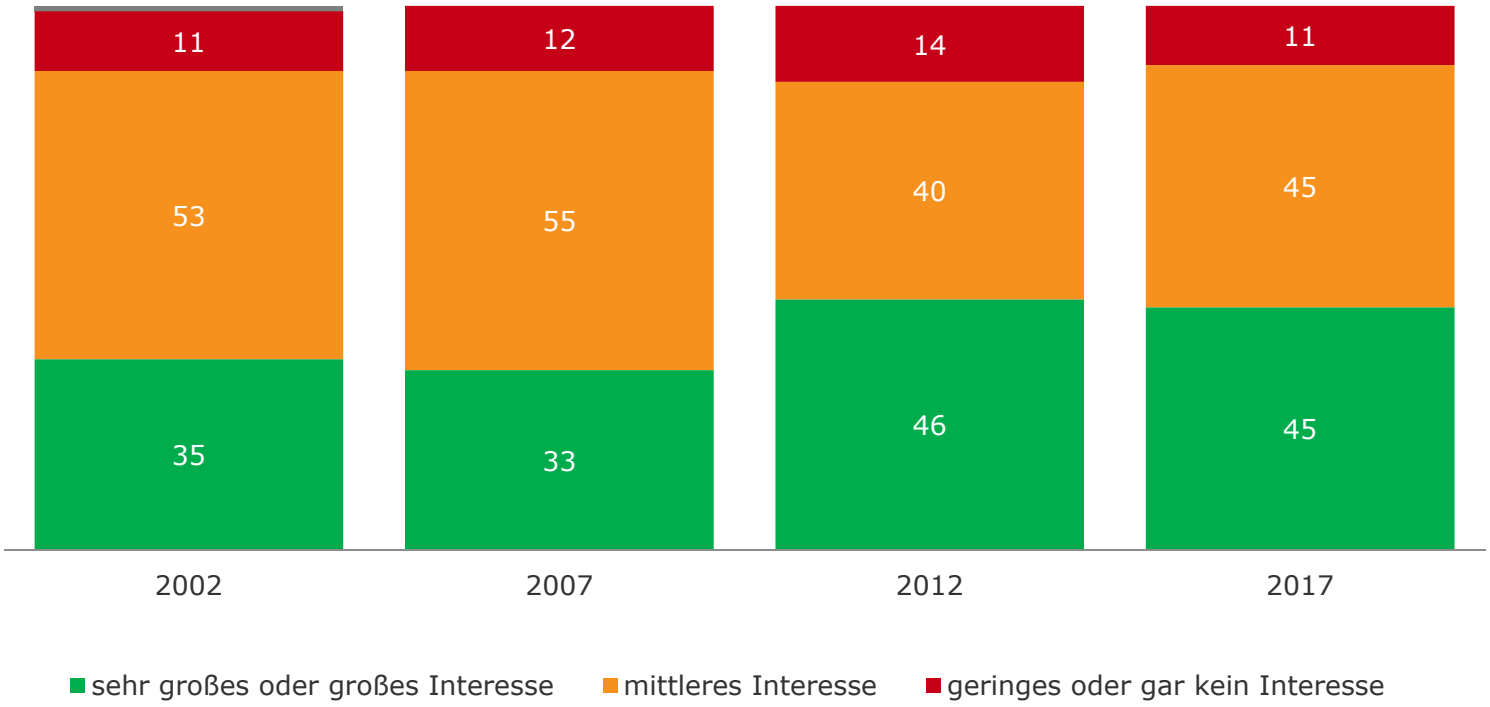

Angaben in Prozent
Frage: Wie stark ist Ihr Interesse an landwirtschaftlichen Themen? Ist Ihr Interesse ...?
Basis: 1.000 Befragte

Interesse an landwirtschaftlichen Themen nach Alter

Steigendes Interesse mit zunehmendem Alter

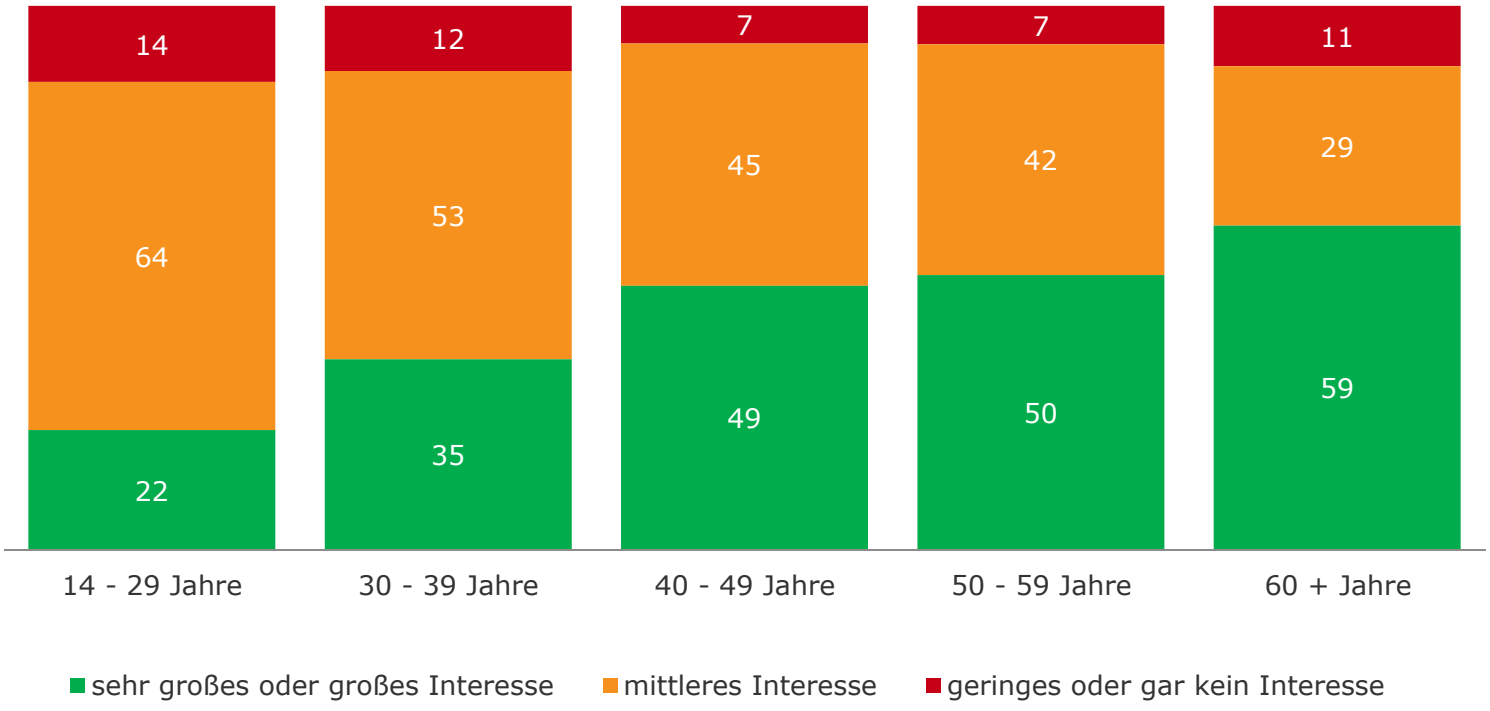

Angaben in Prozent
Frage: Wie stark ist Ihr Interesse an landwirtschaftlichen Themen? Ist Ihr Interesse ...?
Basis: 1.000 Befragte

Besonders interessante Bereiche der Landwirtschaft

Deutlich seltener Interesse für das Thema Energie als vor fünf Jahren

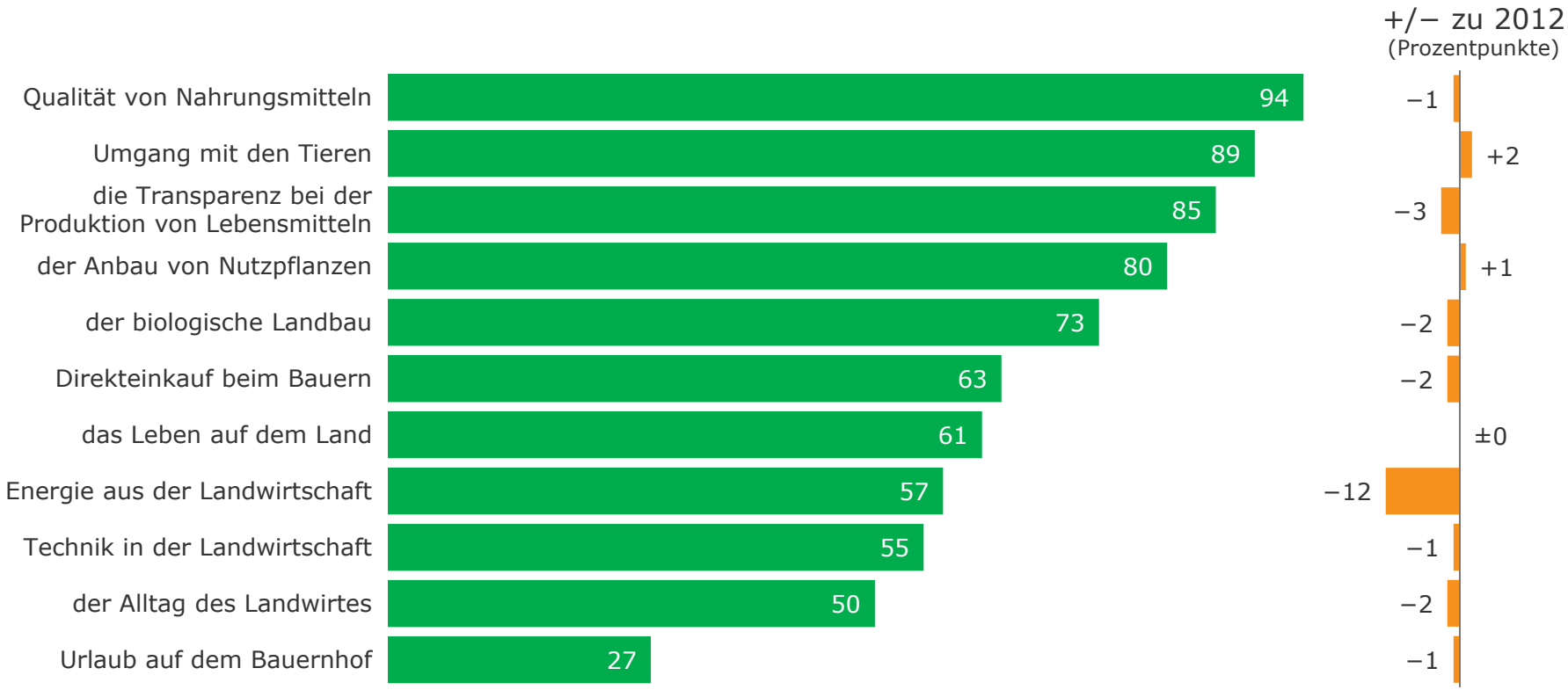

Angaben in Prozent; Mehrfachnennungen möglich

Frage: Und welche Bereiche in der Landwirtschaft sind für Sie von besonderem Interesse?

Basis: 1.000 Befragte

Gewünschte Eigenschaften der deutschen Landwirte 1

Verantwortungsvoller Umgang mit den Tieren hat weiterhin oberste Priorität

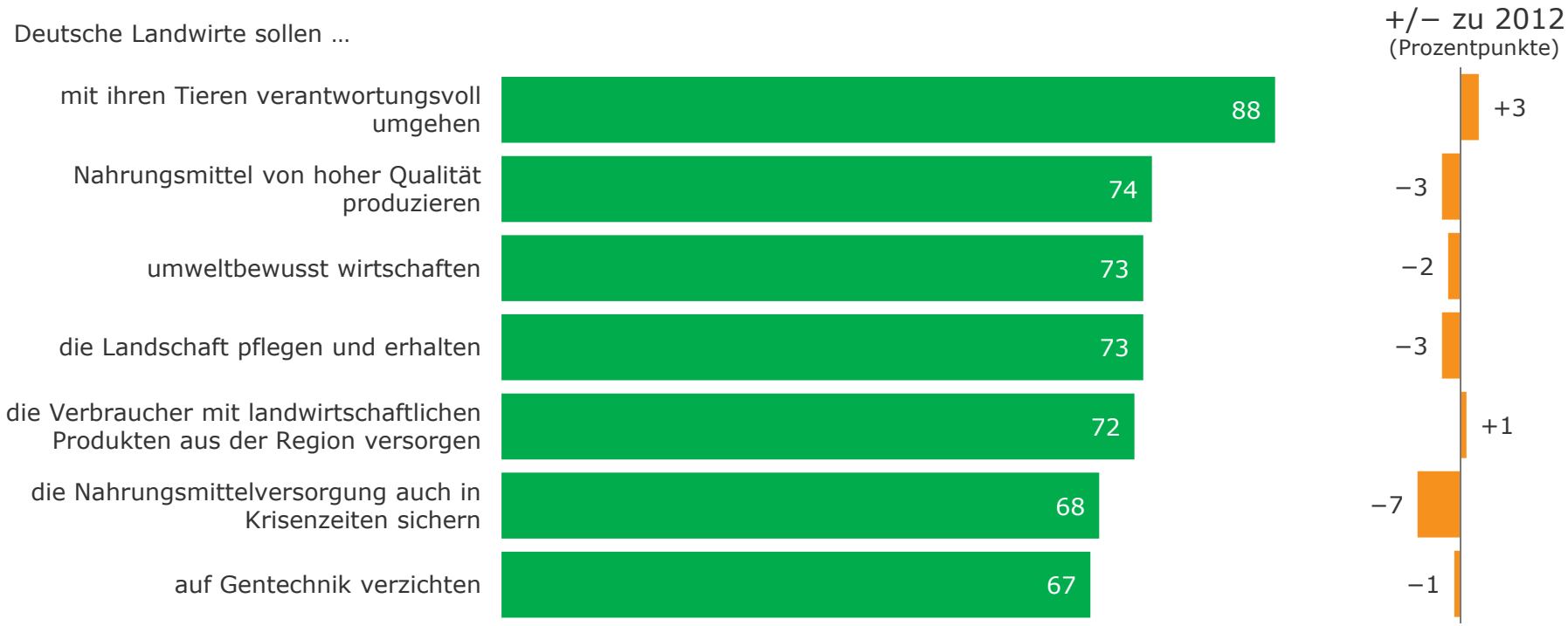

Angaben in Prozent; dargestellt: Anteile „sehr wünschenswert"

Frage: Ich nenne Ihnen nun einige Eigenschaften. Sagen Sie mir bitte jeweils, welche Eigenschaften idealerweise auf die deutschen Landwirte zutreffen sollten. Es geht jetzt also nicht darum, wie Sie die Landwirte tatsächlich beurteilen, sondern welche Eigenschaften Sie sich von den deutschen Landwirten wünschen.

Basis: 1.000 Befragte

Gewünschte Eigenschaften der deutschen Landwirte 2

Preiswerte Nahrungsmittel werden seltener gewünscht

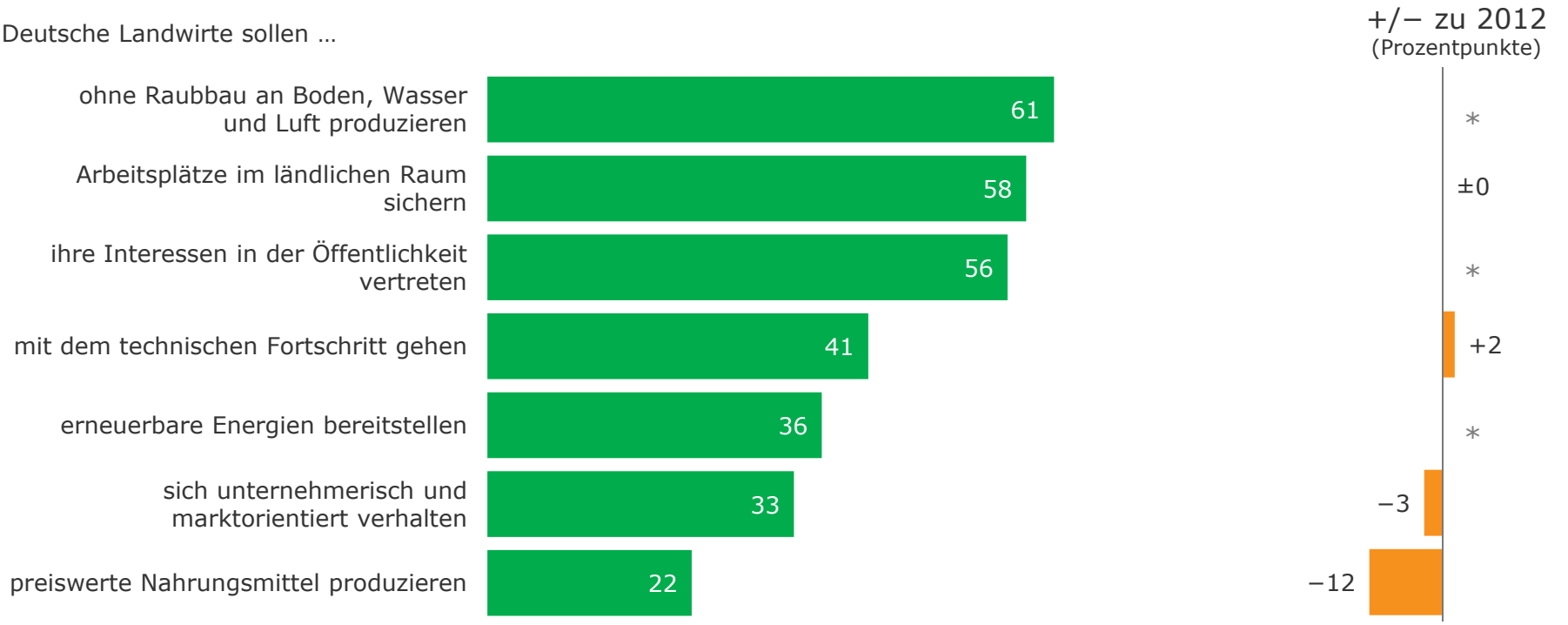

* kein Trendvergleich möglich

Angaben in Prozent; dargestellt: Anteile „sehr wünschenswert"

Frage: Ich nenne Ihnen nun einige Eigenschaften. Sagen Sie mir bitte jeweils, welche Eigenschaften idealerweise auf die deutschen Landwirte zutreffen sollten. Es geht jetzt also nicht darum, wie Sie die Landwirte tatsächlich beurteilen, sondern welche Eigenschaften Sie sich von den deutschen Landwirten wünschen.

Basis: 1.000 Befragte

Meinungen zum Berufsbild der Landwirte

Vor allem Versorgung mit Produkten aus der Region, technischer Fortschritt und hohe Qualität der produzierten Nahrungsmittel kennzeichnen den typischen Landwirt

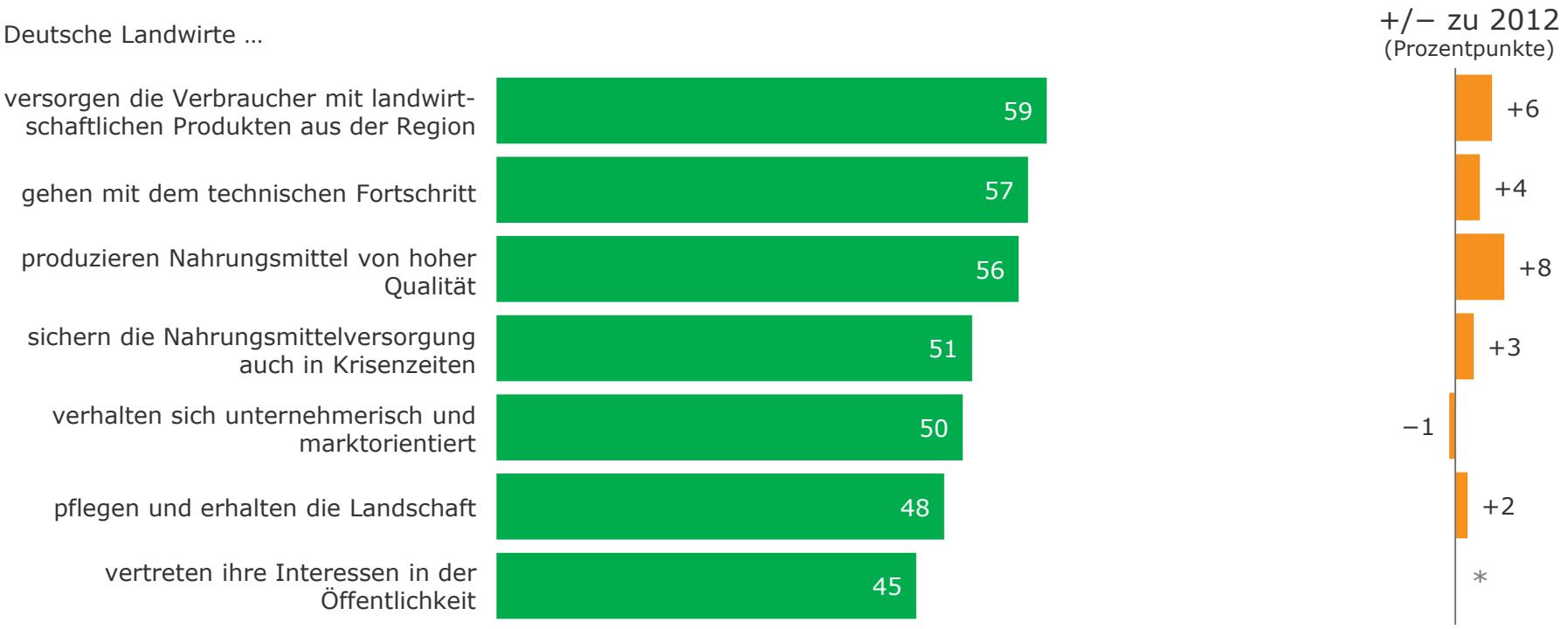

* kein Trendvergleich möglich

Angaben in Prozent; dargestellt: Anteile „trifft eher zu "

Frage: Ich nenne Ihnen nun einige Aussagen über deutsche Landwirte. Sagen Sie mir bitte jeweils, was Ihrer Meinung nach davon auf den typischen Landwirt eher zutrifft bzw. eher nicht zutrifft. Deutsche Landwirte ...

Basis: 1.000 Befragte

Meinungen zum Berufsbild der Landwirte

Verzicht auf Gentechnik, umweltbewusstes und ressourcenschonendes Wirtschaften hält nur eine Minderheit für Eigenschaften des typischen Landwirts

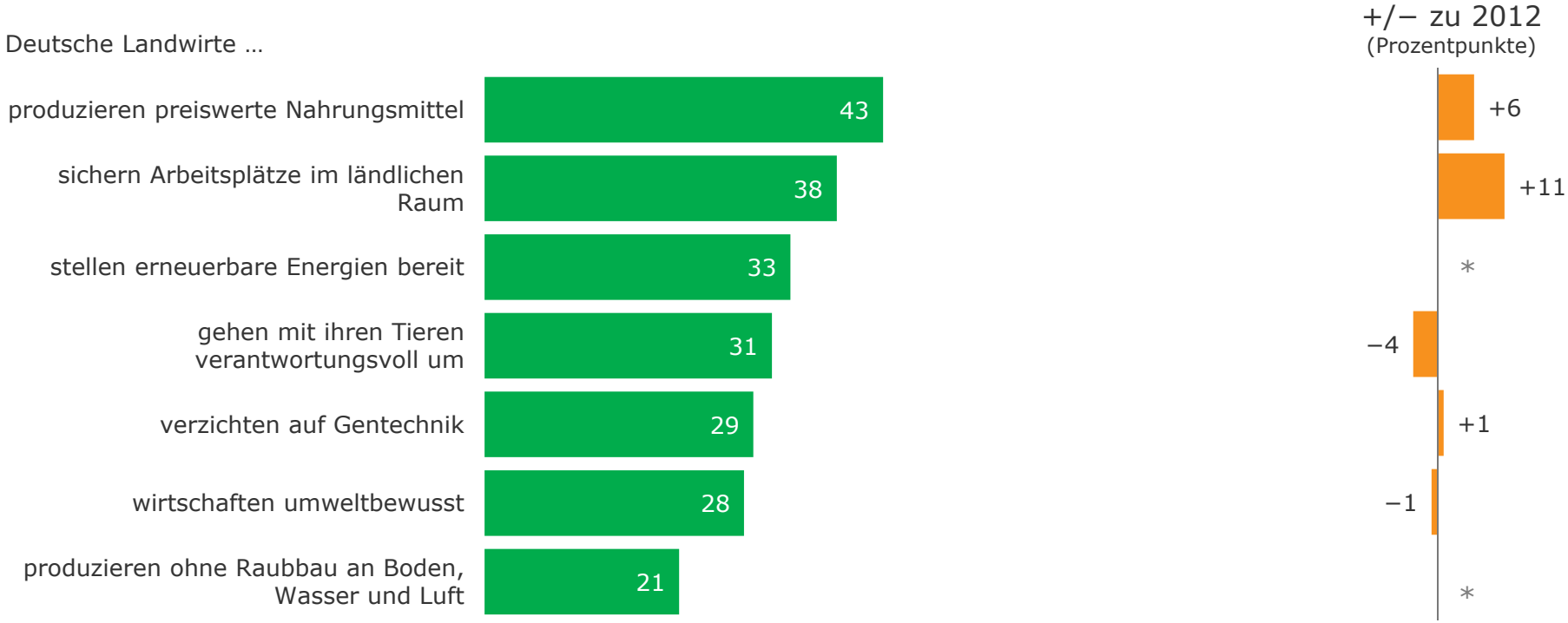

* kein Trendvergleich möglich

Angaben in Prozent; dargestellt: Anteile „trifft eher zu"

Frage: Ich nenne Ihnen nun einige Aussagen über deutsche Landwirte. Sagen Sie mir bitte jeweils, was Ihrer Meinung nach davon auf den typischen Landwirt eher zutrifft bzw. eher nicht zutrifft. Deutsche Landwirte ...

Basis: 1.000 Befragte

Gewünschtes versus tatsächliches Eigenschaftsprofil

Größte Differenzen hinsichtlich des Umgangs mit Tieren, des umweltbewussten Wirtschaftens und der Nachhaltigkeit

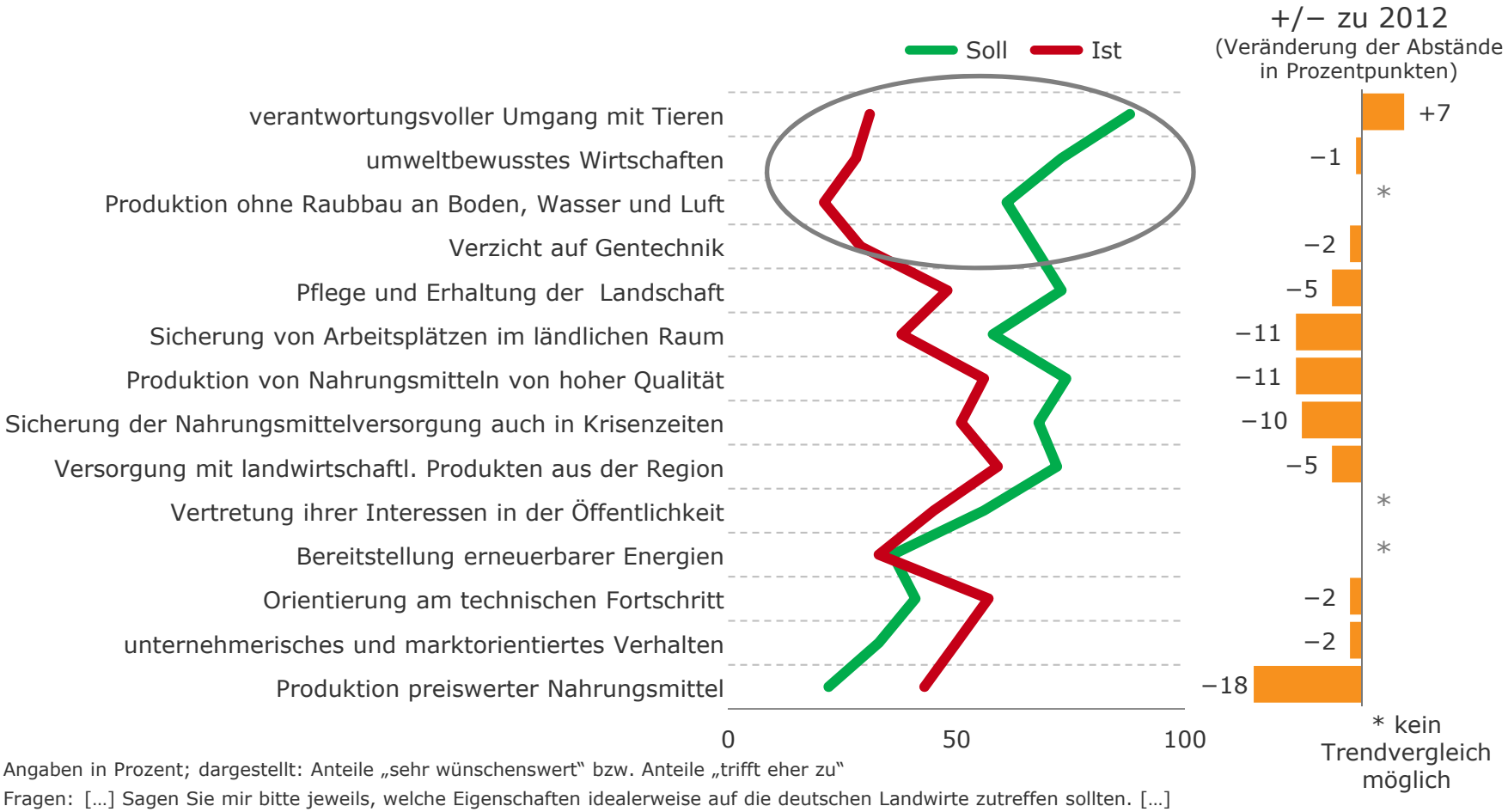

Angaben in Prozent; dargestellt: Anteile „sehr wünschenswert" bzw. Anteile „trifft eher zu"

Fragen: […] Sagen Sie mir bitte jeweils, welche Eigenschaften idealerweise auf die deutschen Landwirte zutreffen sollten. […]
[…]. Sagen Sie mir bitte jeweils, was Ihrer Meinung nach davon auf den typischen Landwirt eher zutrifft bzw. eher nicht zutrifft. […]…

Bedeutung der Landwirtschaft

Zunahme traditioneller Aspekte – Beitrag zu Energieversorgung und Klimaschutz weiterhin weniger bedeutsam

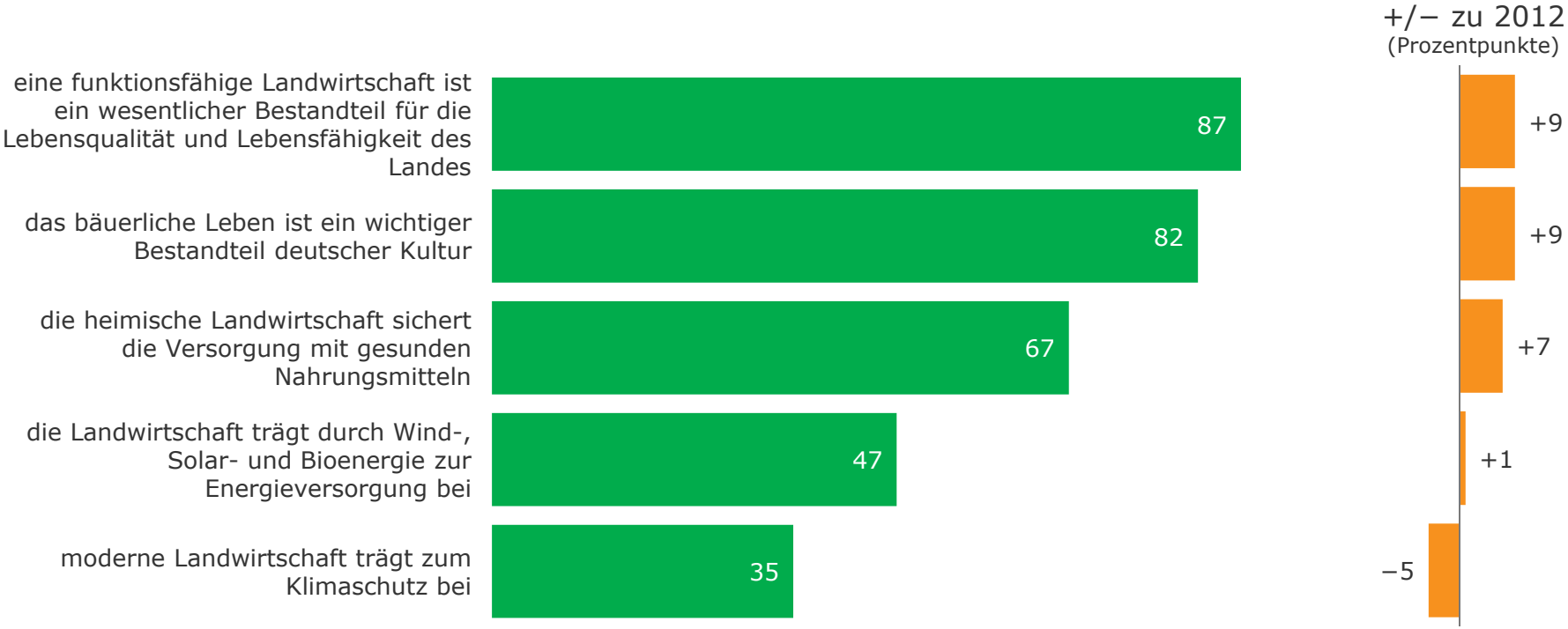

Angaben in Prozent; dargestellt: Anteile "trifft voll zu" + "trifft eher zu"

Frage: Die Landwirte betonen ihre Bedeutung für Staat und Gesellschaft häufig mit folgenden Aussagen, die ich Ihnen gleich vorlese. Sagen Sie mir bitte jeweils, ob die Aussage voll zutrifft, eher zutrifft, teils zu- teils nicht zutrifft, eher nicht zutrifft oder überhaupt nicht zutrifft.

Basis: 1.000 Befragte

Problembelastung der Landwirte

Aus Sicht der Bevölkerung hat die Belastung der Landwirte zugenommen

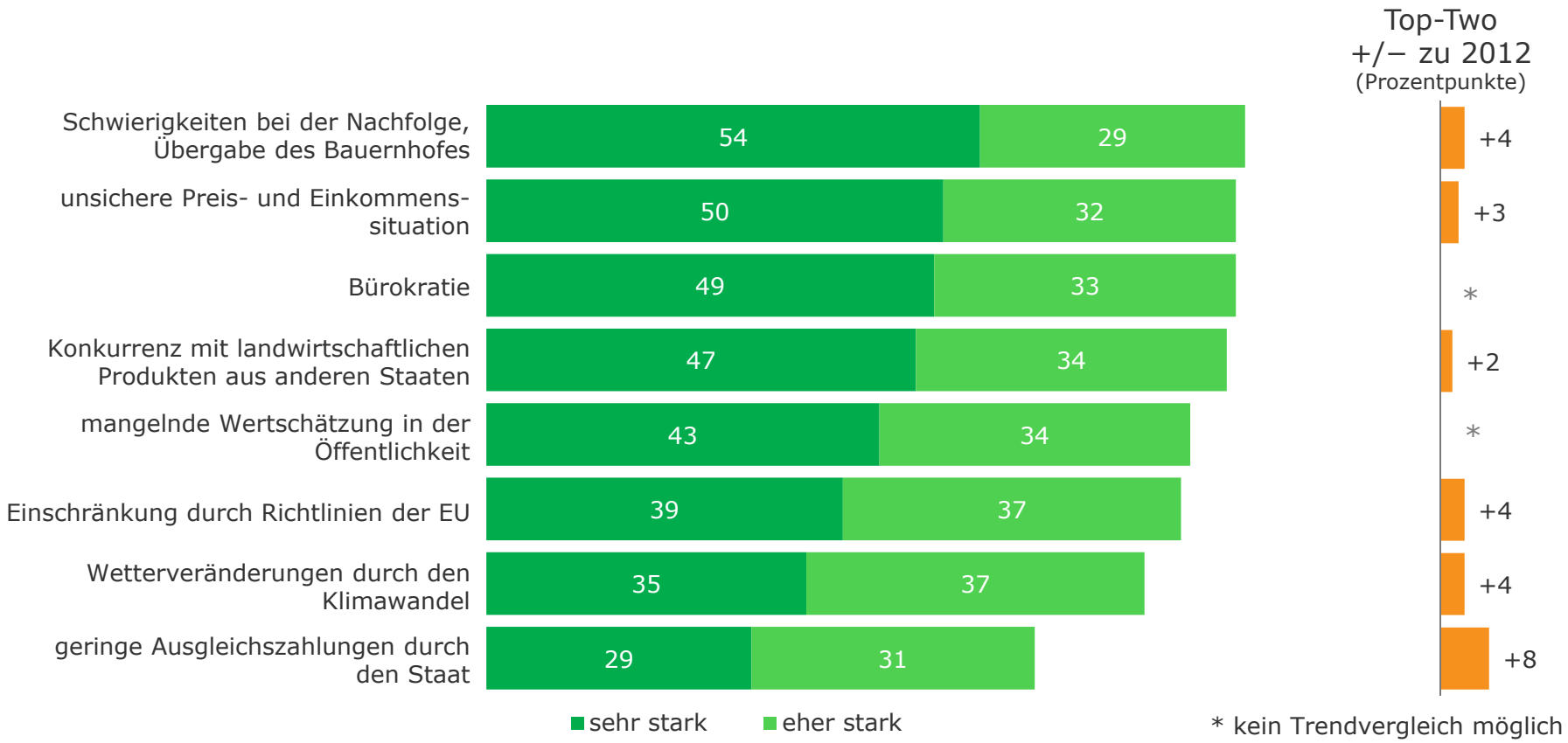

Angaben in Prozent

Frage: Wie stark haben die deutschen Landwirte Ihrer Meinung nach mit folgenden Problemen zu kämpfen?

Basis: 1.000 Befragte

Assoziationen mit dem Begriff "Tierwohl"

Artgerechte Tierhaltung und mehr Platz für die Tiere werden mit Abstand am häufigsten mit dem Begriff verbunden

Angaben in Prozent; Mehrfachnennungen möglich

Frage: Was verbinden Sie mit dem Begriff "Tierwohl" in der Landwirtschaft? Sagen Sie bitte ganz spontan, was von dem Folgenden zutrifft:

Basis: 1.000 Befragte

Umfang des Unterrichts über Landwirtschaft

Eine Mehrheit ist weiterhin der Meinung, dass zu wenig über Landwirtschaft unterrichtet wird

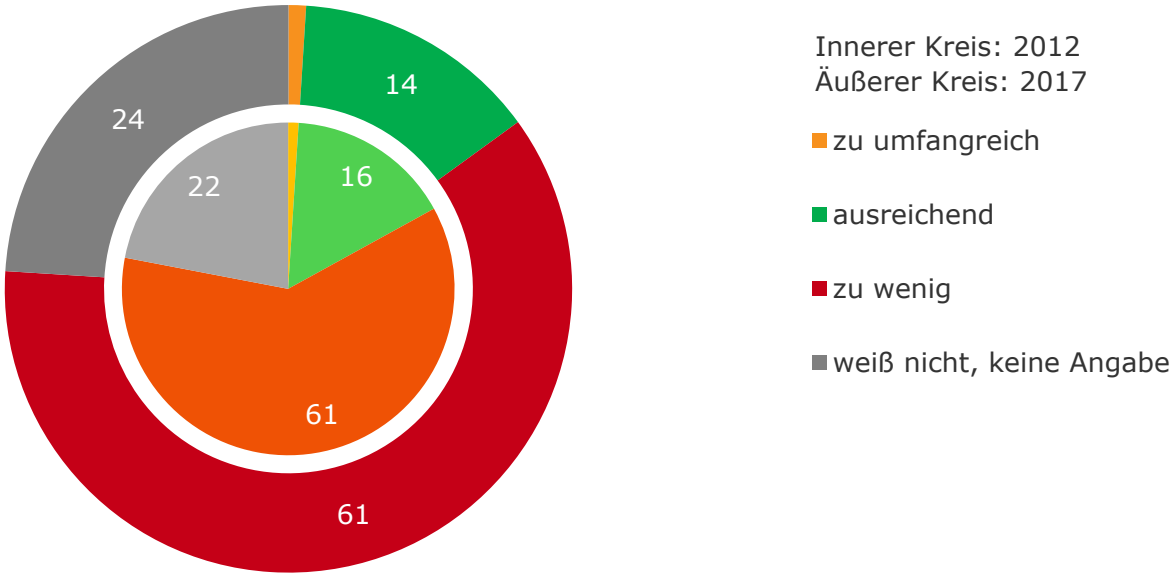

Angaben in Prozent
Frage: Wie wird zurzeit in den Schulen über Landwirtschaft unterrichtet?
Basis: 1.000 Befragte

Umfang des Unterrichts nach Alter und Geschlecht

Jüngere unter 30 Jahren halten den Umfang häufiger für ausreichend – ebenso Männer im Vergleich zu Frauen

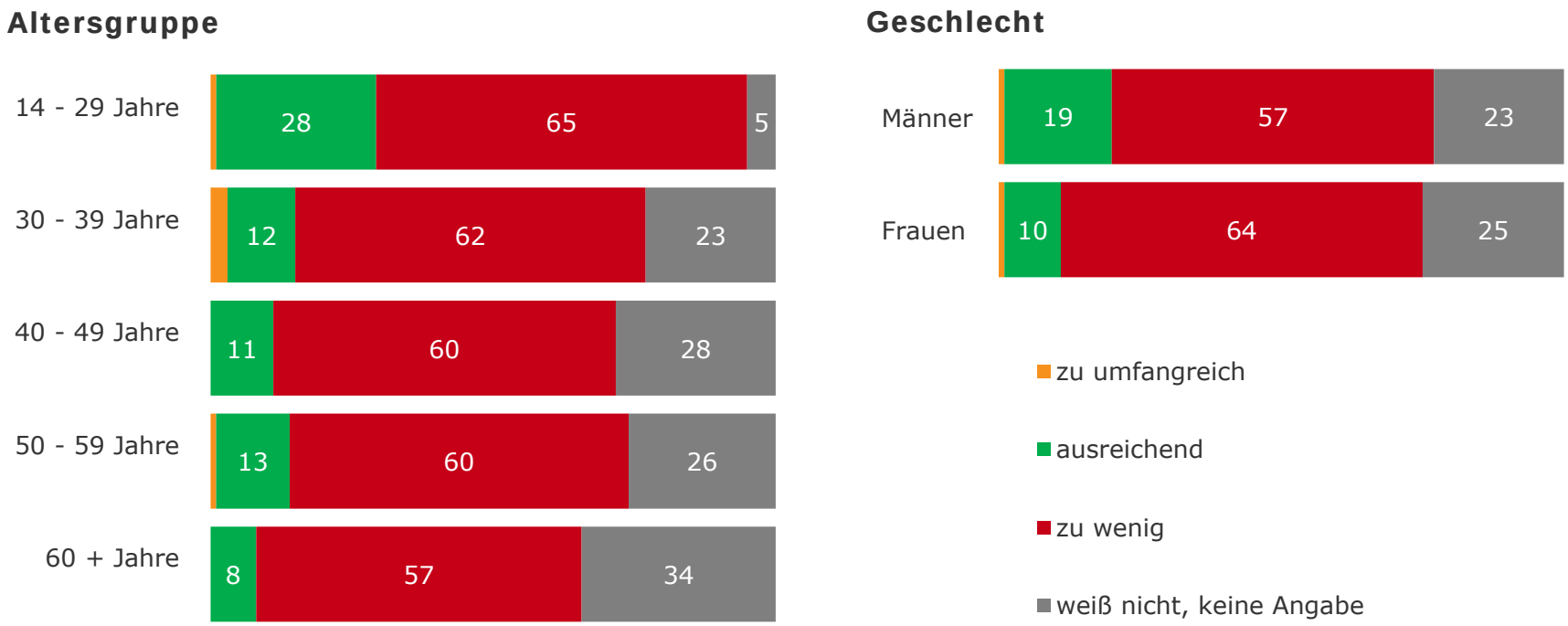

Angaben in Prozent
Frage: Wie wird zurzeit in den Schulen über Landwirtschaft unterrichtet?
Basis: 1.000 Befragte

Vermittlung eines realistischen Bildes in der Schule

Zustimmung leicht gesunken – insbesondere bei den unter 30-Jährigen

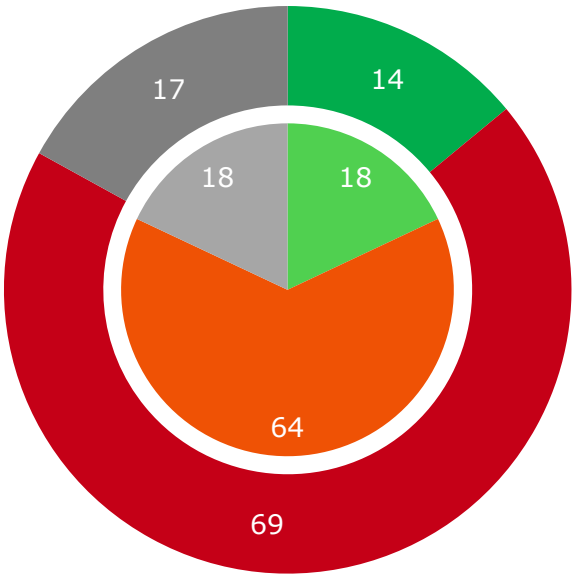

Innerer Kreis: 2012
Äußerer Kreis: 2017

ja | nein | weiß nicht, keine Angabe

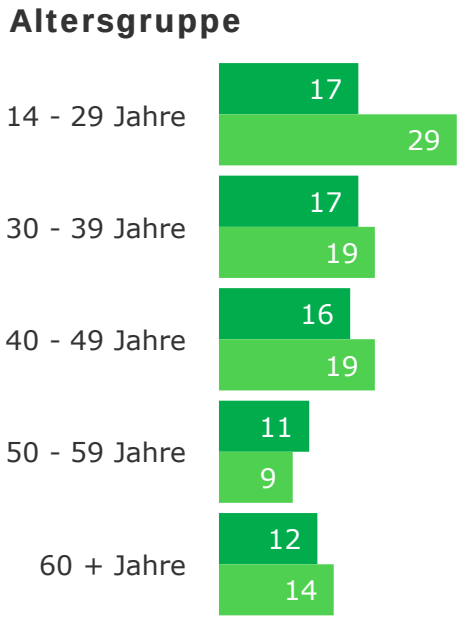

2017 | 2012

Anteile „ja“

Angaben in Prozent

Frage: Wird den Kindern heute in der Schule ein realistisches Bild von der Landwirtschaft vermittelt?

Basis: 1.000 Befragte

Themen der Landwirtschaft als Pflichtunterricht

Weiterhin große Mehrheit für verpflichtenden Unterricht – Jüngere stimmen häufiger zu als vor fünf Jahren

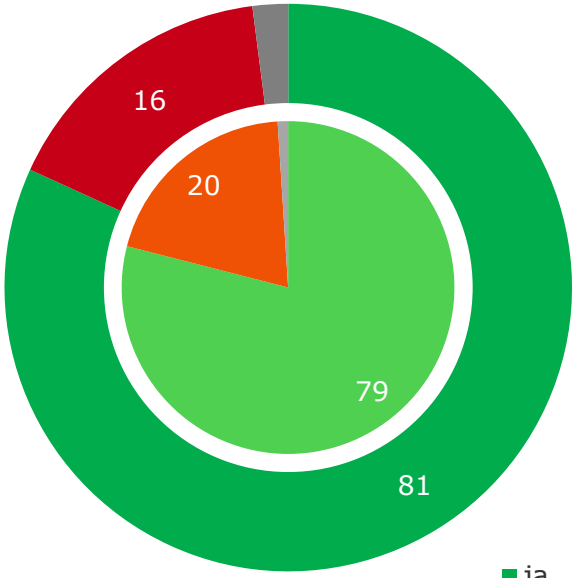

Innerer Kreis: 2012
Äußerer Kreis: 2017

- ja
- nein
- weiß nicht, keine Angabe

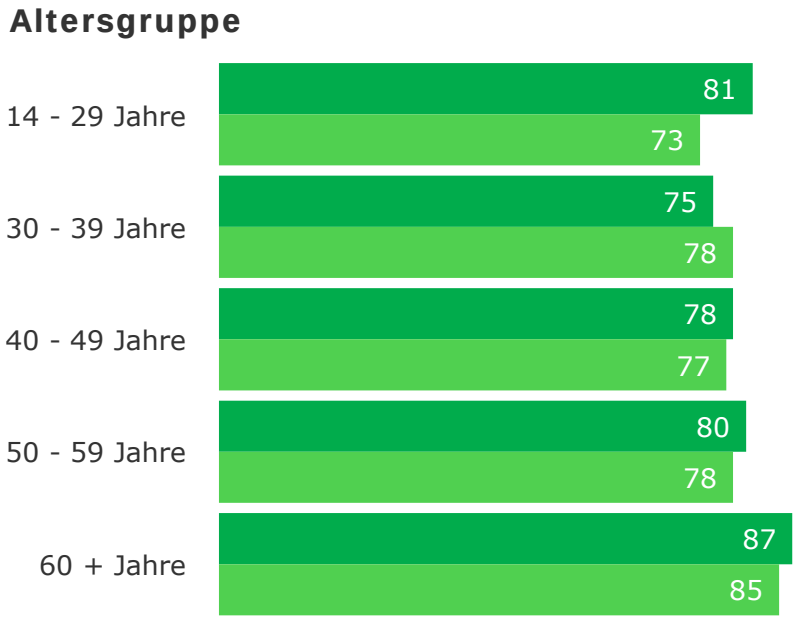

2017 2012
Anteile „ja"

Angaben in Prozent
Frage: Hielten Sie es für wichtig, wenn an den Schulen im Unterricht verpflichtend Themen der Landwirtschaft behandelt würden?
Basis: 1.000 Befragte

Themen für verstärkten Unterricht in der Schule

Umweltschutz und Ernährung nach wie vor am wichtigsten

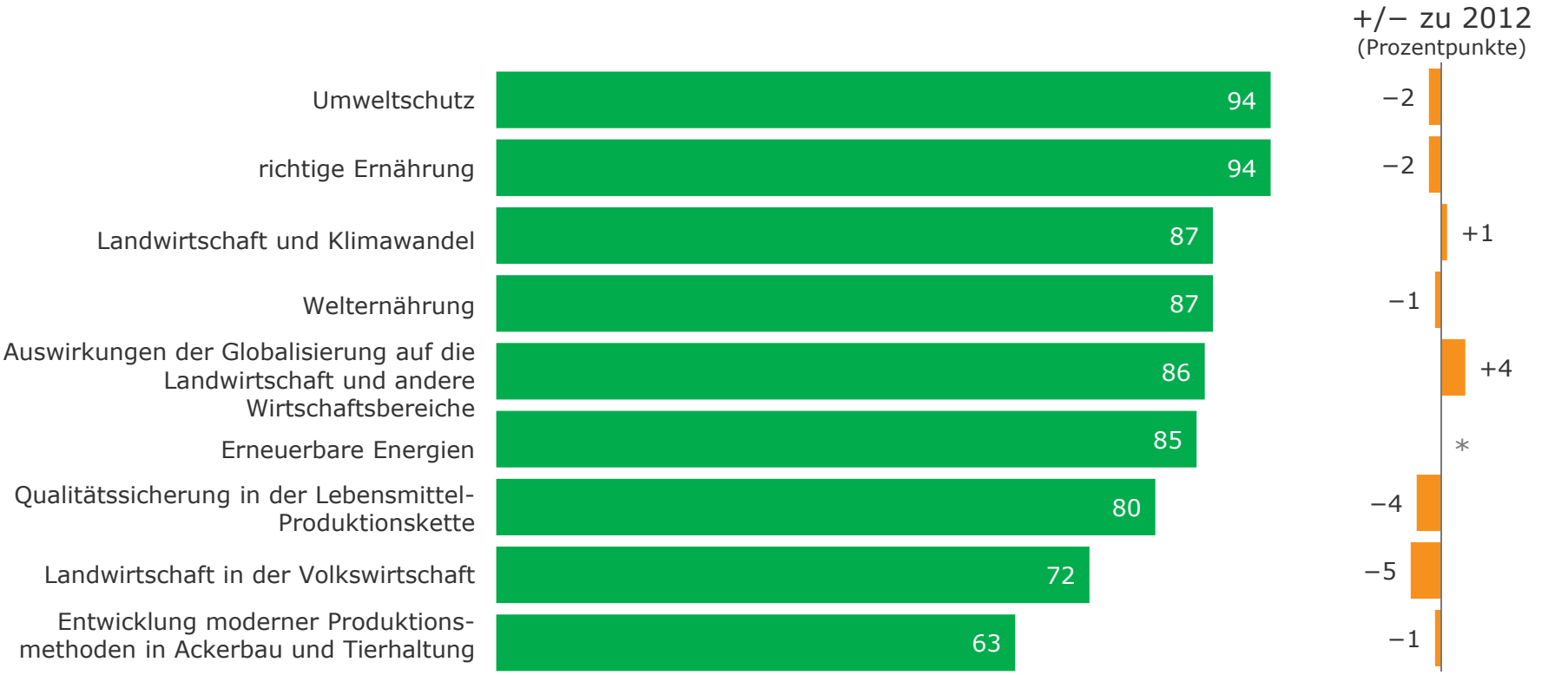

* kein Trendvergleich möglich

Angaben in Prozent; Mehrfachnennungen möglich

Frage: Über welche der folgenden Themen sollte in der Schule Ihrer Ansicht nach künftig verstärkt unterrichtet werden?

Basis: 1.000 Befragte

Themen für verstärkten Unterricht in der Schule

Ältere sprechen sich hinsichtlich der meisten Themen häufiger als Jüngere für eine verstärkte Behandlung im Unterricht aus

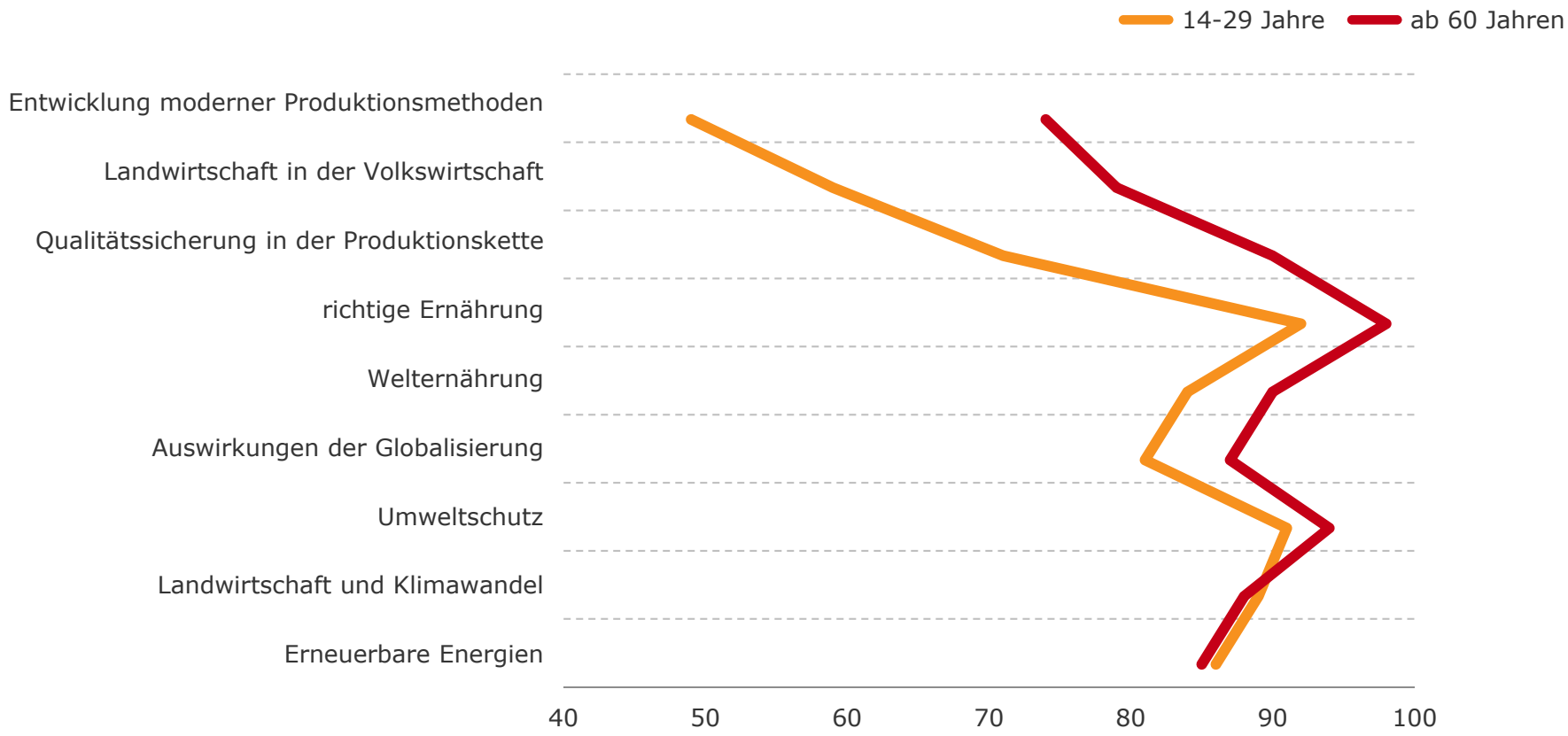

Angaben in Prozent; Mehrfachnennungen möglich

Frage: Über welche der folgenden Themen sollte in der Schule Ihrer Ansicht nach künftig verstärkt unterrichtet werden?

Basis: 1.000 Befragte

Besuche von Schulklassen auf Bauernhöfen

Mehr als die Hälfte hält dies für sehr wichtig – fast alle für zumindest wichtig

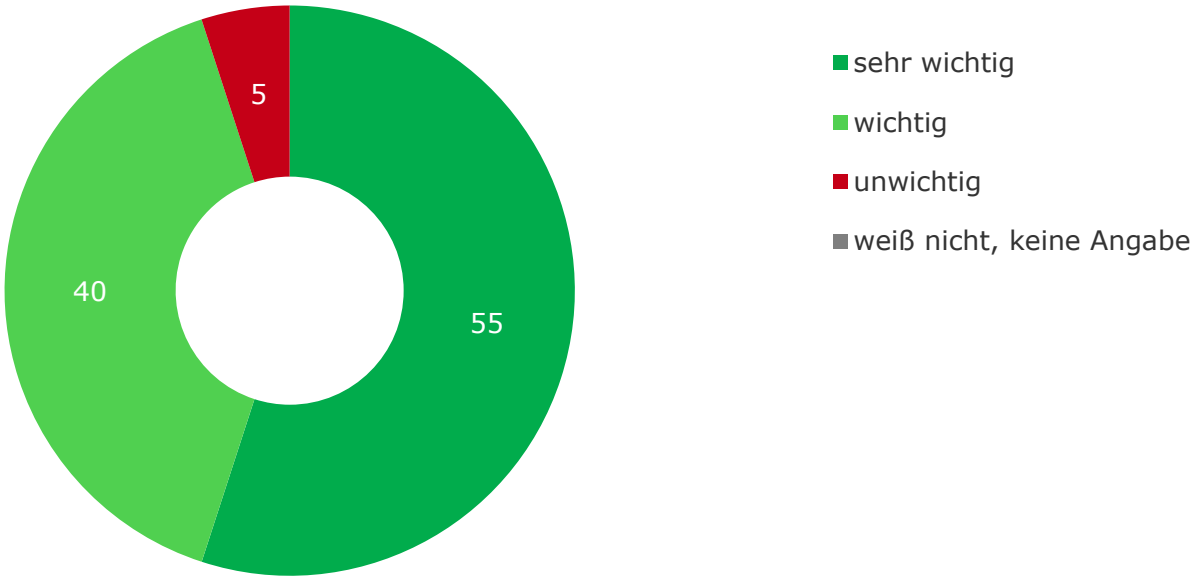

Angaben in Prozent
Frage: Wie wichtig finden Sie Besuche von Schulklassen auf Bauernhöfen, um ihnen einen realistischen Eindruck von der Landwirtschaft zu vermitteln?
Basis: 1.000 Befragte